



三省堂

学習者用デジタル教科書

ご利用方法

- GoogleアカウントによるSSO（シングルサインオン）
- 利用データのクラウド保存

はじめに

GoogleアカウントによるSSO（シングルサインオン）

現在ご利用中の「ことまなID」にGoogleアカウントをご登録いただくことで、Googleアカウントでのログインが可能となります。

→ P.3

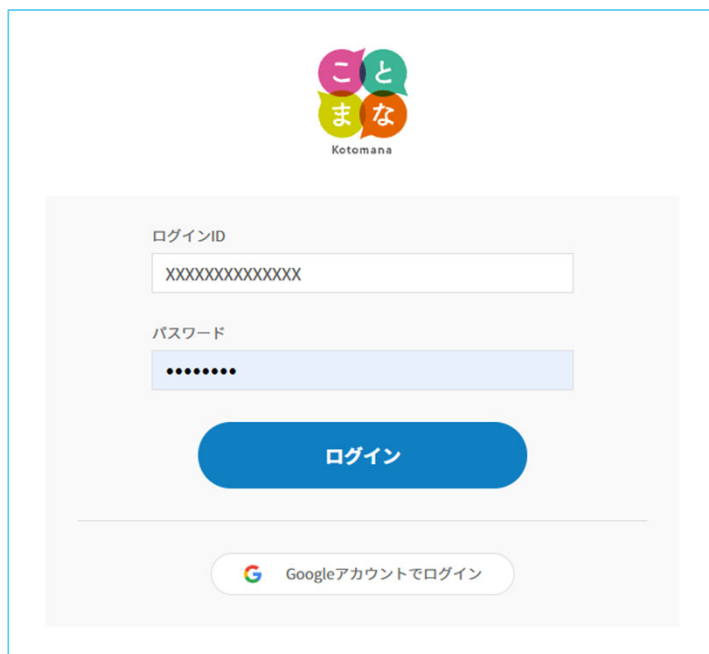
利用データのクラウド保存

学習者用デジタル教科書を利用した情報（書き込みや最後に開いていたページの情報）をクラウド上に保存することが可能となります。

→ P.7

GoogleアカウントによるSSO（シングルサインオン）

①ログイン画面



Googleアカウントが
【連携**されて**いない】場合

「ことまなID」「パスワード」
を入力して『ログイン』ボタン
を押してください。

→P.5へ

Googleアカウントが
【連携**されて**いる】場合

『Googleアカウントでログイン』
ボタンを押してください。

→P.4へ

GoogleアカウントによるSSO（シングルサインオン）


②Googleアカウントへのログイン

「Googleアカウントでログイン」

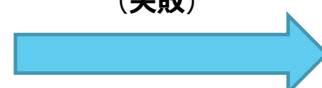


ご利用開始画面へ

アカウント連携時
(成功)



アカウント連携時
(失敗)



Google IDとパスワードを入力してログイン

※複数のことまなIDに対して同じGoogleアカウントで連携することはできません。

GoogleアカウントによるSSO（シングルサインオン）

③Googleアカウントとの連携＆ログイン



⚙️ を押すと
『Googleアカウント連携』
ボタンが表示されます。



Googleアカウントへの
ログインはP.4を参照

GoogleアカウントによるSSO（シングルサインオン）

④Googleアカウントとの連携解除



⚙️を押すと
『Googleアカウント連携解除』
ボタンが表示されます。



ボタンを押すとGoogleアカウントとの連
携が解除されます。



利用データのクラウド保存

①利用データをクラウドに保存する

The screenshot displays the 'NEW CROWN 2' English textbook interface. The main content area shows a lesson with text, audio, and interactive elements. The text includes a dialogue between Mark and Hana about a 'day-at-work program' and a 'restaurant'. The audio section features a 'Listen' button and a 'Talk & Write' section with a 'to be a teacher' prompt. The 'Word Bank' section lists words like 'doctor', 'engineer', 'voice actor', 'interpreter', 'something', and 'others'. The bottom navigation bar includes icons for '目次' (Table of Contents), '辞書' (Dictionary), '本棚' (Bookshelf), '全画面' (Full Screen), '学習支援' (Learning Support), '書き出し' (Export), and 'トップに戻る' (Return to Top).

「書き出し」ボタンを押すと保存方法が選択できます。



📁 ファイル書き出し

ファイル形式で利用データを出力します。

☁ クラウドに保存

クラウドに利用データを保存します。

利用データのクラウド保存

②クラウド保存したデータで利用開始



クラウドから読み込む

「クラウドに保存」ボタンを押した状態から開始できます。

そのほかに...

- ① **ご利用開始**
ブラウザのキャッシュを利用して、前回終了した状態から開始できます。
※キャッシュが残っていない場合は新規での開始となります。
- ② **ファイルを選択**
「ファイル書き出し」で出力した状態から開始できます。
- ③ **新しくはじめる**
新規状態で開始できます。